

Addon Notificações Inteligentes WHMCS – v6.5

- Otimizações de código

Efetuada implementações que irão otimizar o envio das notificações e a velocidade do Addon.

- Compatibilidade PHP 8.1

Se você utiliza **PHP 8.1** poderá utilizar uma versão compatível com o Addon Notifica.

- Indicação de template (Lembrete) desativado.

Se o template estiver desabilitado o botão não funcionará.



- Novas funcionalidades

Agora você poderá definir a posição dos anexos (PIX ou Boleto), individualizamos as opções de anexar (PDF boleto, PIX qrcode e PIX copia e cola).

Posição dos Anexos (PIX/Boleto) ?

Após a Notificação

Anexar PDF (Boleto) ?

Ativado

Anexar PIX (QrCode) ?

Ativado

PIX (Copia e Cola) ?

Ativado

- Debug

Acompanhamento em tempo real de todas as notificações enviadas, utilizando o sistema de Logs nativos do WHMCS.

Debug ?

Ativado

- Integração com a iugu <https://iugu.edvan.com.br/>

https://iugu.edvan.com.br

Parceria Oficial

Somos parceiros oficiais - confira

Comparativo das Funcionalidades

Módulo	Whatsapp®	Addon 2ª via	Reembolso	Checkout	Formas de pagamento
iugu Boleto	Sim	Sim	Não		
iugu PIX	Sim	Sim	Sim		
iugu Cartão de Crédito	Sim	Sim	Sim		

- **iugu Boleto** <https://edvan.com.br/iuguboleto> você terá a mesma integração que o Juno Boleto (anexo do PDF + linha digitável + link direto do boleto com autologin)

- **iugu PIX** <https://edvan.com.br/iugupix> você terá a mesma integração que o PIX JUNO (anexo do Qrcode + copia e cola + link direto do PIX)

- **iugu Cartão** <https://edvan.com.br/iugucartao> você terá a mesma integração que o Juno Cartão (link direto da fatura com AutoLogin)

Addon Notificações Inteligentes WHMCS – v6.0

- Teste de Conectividade

Possibilita avaliar a conexão do Addon x sua API de notificações, para habilitar esse recurso entre em contato com nosso suporte técnico através do suporte@edvan.com.br e informe no assunto: **Teste Conectividade – API**.

- Novo template

Tentativa na captura do cartão de crédito.

Notificações Inteligentes

#	Tipo da Mensagem	Mensagem	Status
25	Fatura (Tentativa Captura Cartão)	Olá %name%, Informamos que houve uma falha na ...	ATIVO

- Novos gatilhos

Quando uma fatura (por cartão de crédito) for gerada/criada ou paga, haverá uma notificação utilizando por base o template já existe (fatura criada e fatura paga).

Invoice Messages

Status	Template Name
✓	Credit Card Invoice Created
✓	Credit Card Payment Confirmation

- Integração com Addon 2ª via

Se você utiliza o Addon 2ª via <https://edvan.com.br/2via> você poderá utilizar no template Serviço Suspenso ou nos templates de Fatura (criada, lembretes).

Mensagem: #7 - Serviço Suspenso

Mensagem

Olá %name%! Informamos que o produto %product% foi suspenso, para mais informações acesse a área do cliente.

%2via%

Variáveis Disponíveis

- %name% - Nome do cliente
- %email% - E-mail do cliente
- %idcliente% - ID do cliente
- %product% - Nome do serviço
- %domain% - Domínio
- %id% - ID do serviço
- %duedate% - Data de vencimento (d/m/Y)
- %value% - Valor total (sem R\$)
- %motivo% - Motivo da Suspensão
- %autologin% - Redirecionar para Página de Faturas
- %2via% - Redirecionar para Página Addon 2ª via

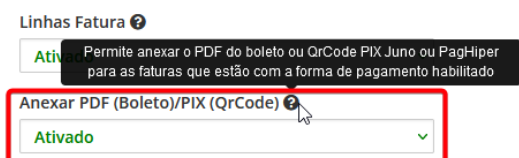
Assim o cliente terá acesso a página do **Addon 2ª via** sem precisar logar e poderá visualizar a(s) fatura(s) em aberto.

- Integração PagHiper

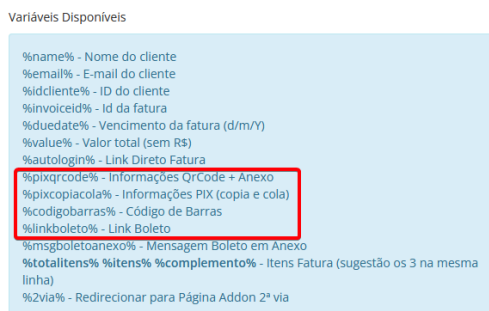
A partir da **v6** o addon notifica permitirá integração com a PagHiper (boleto e PIX), tendo as seguintes funcionalidades:

- Anexar PDF do boleto;
- Enviar a linha digitável do boleto;
- Visualizar o boleto em 1 clique via WHMCS;
- Anexar QrCode do PIX;
- Exibir PIX copia e cola.

A utilização é a mesma do Juno Boleto (<https://edvan.com.br/junoboleto>) e Juno PIX (<https://edvan.com.br/junopix>) basta deixar a opção: **Anexar PDF (Boleto)/PIX (QrCode)** ativada.

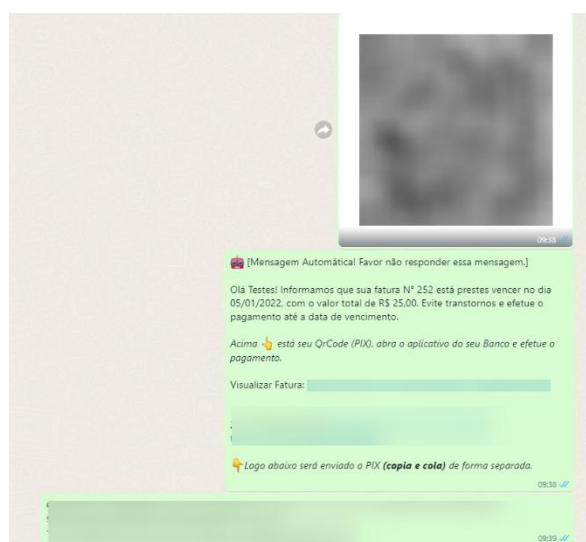
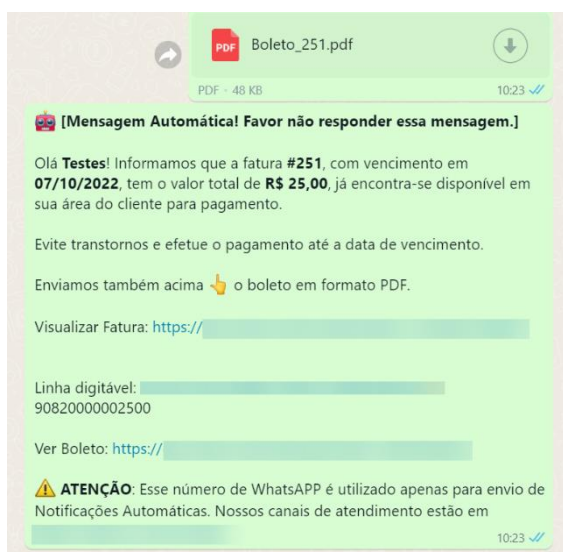


Caso a forma de pagamento da fatura seja **PagHiper** ou **PagHiper PIX** e o template de fatura esteja com as variáveis disponíveis será enviado da mesma forma que está sendo feito com os produtos JUNO.



Fatura Boleto + Linha Digitável do Boleto + Link direto ao boleto (dentro do WHMCS).

Qrcode PIX, PIX copia e cola.



Não fornecemos suporte técnico para módulos PagHiper ou PagHiper PIX, as notificações serão entregues desde que ocorra sucesso na criação do Boleto ou PIX.

- Expediente

Possibilita que você defina os dias da semana que as notificações serão entregues ou abortadas.

Notificações Inteligentes

Configuração Templates Logs Qrcode Relatórios Envio Manual Expediente Status

Ativar/Desativar expediente de envios:

☒ Ativar horário de trabalho

Configuração de expediente de envios:

Enviar no próximo expediente

D S T Q Q S S

Seg Início 08:00 am até Fim 06:00 pm

Ter Início 08:00 am até Fim 06:00 pm

Qua Início 08:00 am até Fim 06:00 pm

Qui Início 08:00 am até Fim 06:00 pm

Sex Início 08:00 am até Fim 06:00 pm

SALVAR EXPEDIENTE

- Novos templates

Reembolso de pagamento (fatura)

Notificações Inteligentes

Configuração Templates Logs Qrcode Relatórios Envio Manual Expediente Status

Os templates de mensagens são os modelos a serem utilizados em cada ação efetuada pelo WHMCS, e cada um possui suas variáveis de uso (veja em editar).

Show 10 entries Search: ree

#	Tipo da Mensagem	Mensagem	Status	
25	Fatura Reembolso <small>CLIENTE</small>	Olá %name%, Informamos que o reembolso da fatu...	ATIVO	EDITAR

Showing 1 to 1 of 1 entries (filtered from 24 total entries) Previous 1 Next

Nota Fiscal (requer Addon Nota Fácil <https://edvan.com.br/notafacil>)

Configuração Templates Logs Qrcode Relatórios Envio Manual Expediente Status

Os templates de mensagens são os modelos a serem utilizados em cada ação efetuada pelo WHMCS, e cada um possui suas variáveis de uso (veja em editar).

Show 10 entries Search: Nota

#	Tipo da Mensagem	Mensagem	Status	
23	Nota Fiscal <small>CLIENTE</small>	Olá %name%, A nota fiscal da fatura *#%invoice...	ATIVO	EDITAR

Showing 1 to 1 of 1 entries (filtered from 24 total entries) Previous 1 Next

- Melhorias na API (envios);
- Correções de BUG (PIX);
- Reenvio de mensagens com erro (últimas 24h);
- E etc...

- Envio Manual

Será possível enviar mensagens (texto e anexo) em massa dentro do WHMCS.

Notificações Inteligentes

Configuração Templates Logs Qrcode Relatórios **Envio Manual** Status

Insira os números que deseja enviar a Mensagem.

+55 Ex: (00)00100-0000,(00)00100-0000 + ADICIONAR

Lista de números

Nenhum número inserido!

Insira o link da mídia

Link de arquivo

Digite aqui a mensagem...

- Status

Nova guia para obter suporte técnico e testar a conectividade da API e saber informações detalhadas da sua API.

Notificações Inteligentes

Configuração Templates Logs Qrcode Relatórios Envio Manual **Status**

24/03/2022 - 16:09:57 Suporte Técnico (+)

✓ Servidor 21 Online.
Pronto para receber as requisições.

✓ API conectada com sucesso.
Sua API está apta para enviar notificações.

✓ Sessão conectada!
Acesso normal. - Versão:

Teste - API
DDI+DDD+TELEFONE
Testar Conectividade

- Desabilitar notificações para determinados módulos de pagamento.

Você poderá informar os módulos que não devem ter as notificações enviadas caso a fatura esteja com determinada forma de pagamento.

Informe o(s) módulos de pagamento que não terão notificação de faturas (criada/embretes) enviadas. Utilize vírgulas para mais de um módulo.

Módulos de Pagamento ?

juno,boletofacil,mercadopago

Autenticar & Salvar

v4.5

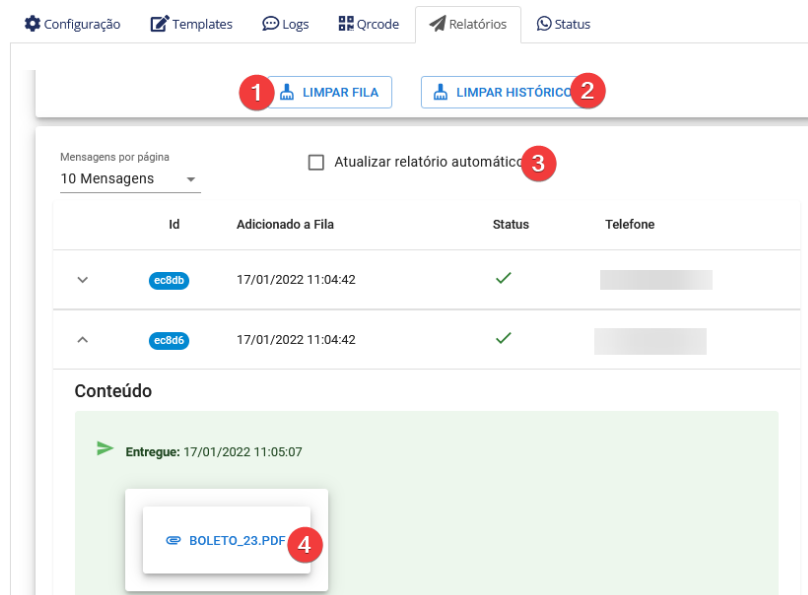
- Qrcode

Agora será possível ler/escanear Qrcode, expirar, reiniciar sua API dentro do Addon.



- Relatórios

Também será possível limpar fila (1), limpar histórico (2), atualizar relatório automaticamente (3), visualizar os anexos (4) também via Addon Notifica.



- Status

Agora você poderá acompanhar em tempo real o status da sua API e poderá gerenciar por conta própria.

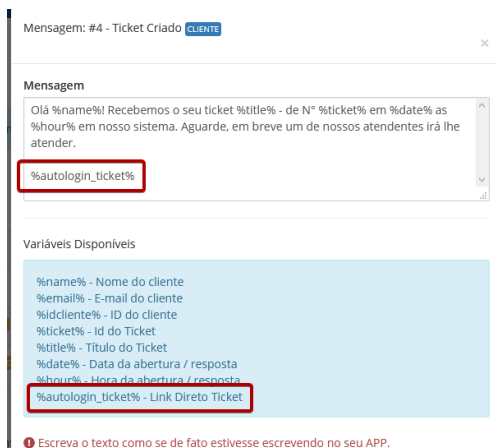


NOVIDADES:

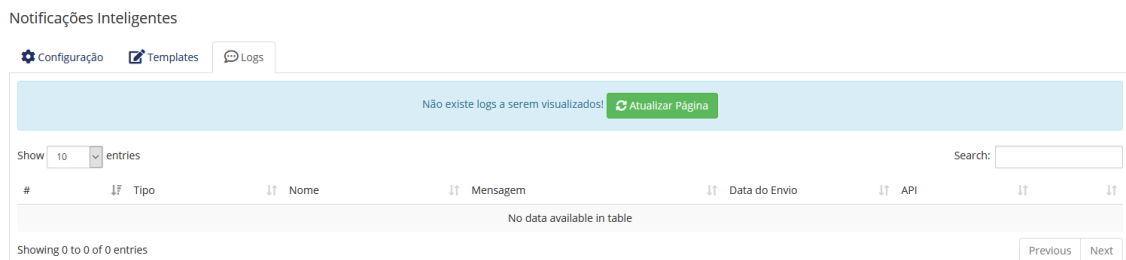
- Integração PIX JUNO (QrCode) + (PIX copia e cola)



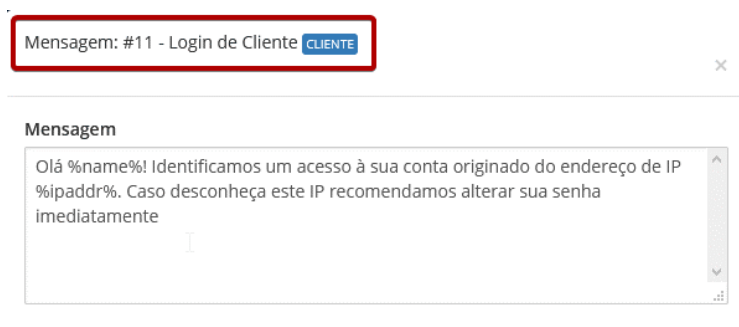
- AutoLogin (ticket);



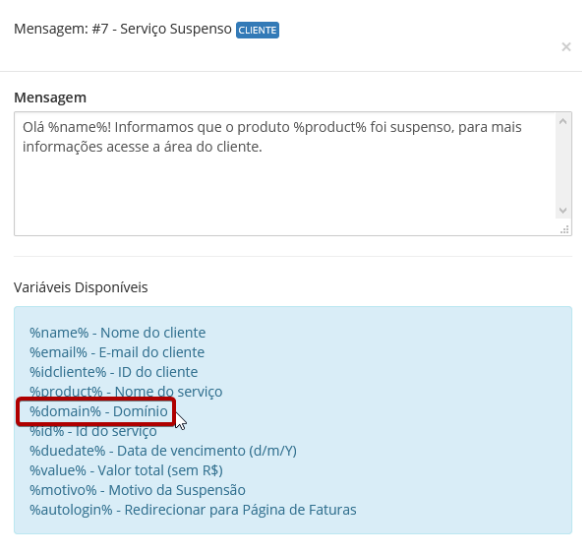
- Otimização no sistema de Logs



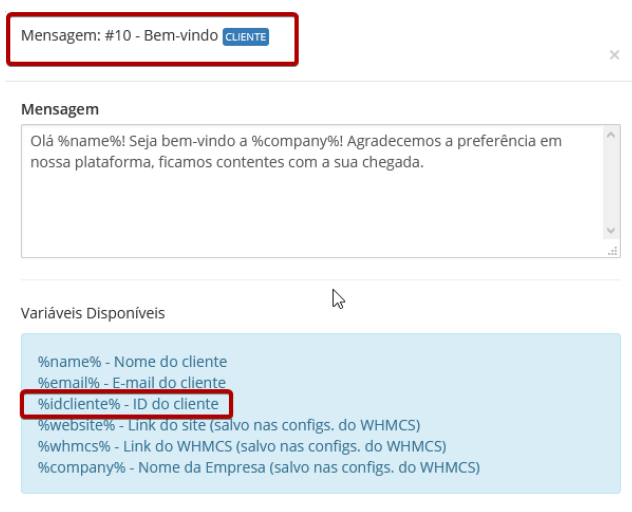
- Novo processo de Alerta Login (WHMCS v8.1+)



- Nova tag de domínio para serviços (suspensão, cancelado, finalizado)



- Nova tag de ID cliente para os principais templates



CORREÇÕES:

- Restrição nos envios de números com menos de 8 caracteres;
- AutoLogin (Faturas Canceladas e Pagas);
- Otimização no Addon;
- Pequenas correções nos textos.

Addon Notificações Inteligentes WHMCS - v2.8

NOVIDADES:

- Notificação automática de Feliz Aniversário, com a possibilidade de efetuar o reenvio manual em casos de falhas (cron do WHMCS).

Notificações Inteligentes

Configuração Templates Logs

Data de Nascimento [Reenviar Notificação](#)

ID: 4 - Nome: Data de Nascimento

v2.8

Notificações Inteligentes

Configuração Templates Logs

Os templates de mensagens são os modelos a serem utilizados em cada ação efetuada pelo WHMCS, e cada um possui suas variáveis de uso (veja em editar).

Show 10 entries Search: Feliz

#	Tipo da Mensagem	Mensagem	Status	
21	Feliz Aniversário CLIENTE	Olá! %name%, Cada dia, uma nova possibilid...	ATIVO	EDITAR

Showing 1 to 1 of 1 entries (filtered from 22 total entries)

Previous 1 Next

- Nova notificação para Ticket Fechado (cliente);

Notificações Inteligentes

Configuração Templates Logs

Os templates de mensagens são os modelos a serem utilizados em cada ação efetuada pelo WHMCS, e cada um possui suas variáveis de uso (veja em editar).

Show 10 entries Search: Fechado

#	Tipo da Mensagem	Mensagem	Status	
22	Ticket Fechado (cliente)	Olá %name%! O seu ticket %title% - de N° %ticket...	ATIVO	EDITAR

Showing 1 to 1 of 1 entries (filtered from 22 total entries)

Previous 1 Next

- Melhorias no processo do Recebimento das Notificações (campo customizável)

Aceitação de Mensagem ?

Id: 2 - Nome: Receber Notificações?

- Melhorias no processo de obtenção das linhas da Fatura:

Linhas Fatura ?

Ativado

- Recurso de notificações em massa (**requer ativação via suporte técnico**)

Addon Notificações Inteligentes WHMCS - v2.3

- Envio do PDF (boleto) anexado as notificações de fatura (Criada, Lembrete e Atraso);

PDF c17bd6406e3c9d8d.pdf 15:33

Olá Maria! Informamos que a fatura N° 204, com vencimento em 20/07/2020, tem o valor total de R\$ 10,00, esta **vencida há 4 dias**.

Esse é o aviso de N° 3.

A suspensão do produto/serviço ocorre em **7 dias** ou seja a suspensão ocorrerá em **27/07/2020**.

Evite transtornos e efetue o pagamento em atraso!

<https://www.edvan. php?token=204|19C5B522BE>
Linha digitável:
Ver Boleto: <https://www.edvan. php?token=9876543414>

Enviamos também acima 📎 o boleto em PDF.

Scheduling
Time of Day 9:00am The hour of the day you wish for the daily autor
Automatic Module Functions
Enable Suspension ☒ Tick this box to enable automatic suspension
Suspend Days 7 Enter the number of days after the due payment date y

- Inclusão das Linhas Fatura / Anexar PDF Boleto

Linhas Fatura ?

Ativado

Anexar PDF (Boleto) ?

Ativado

PDF ccda96169c6a2d04.pdf 20:11

1 página • PDF • 8 kB

Olá Maria! Informamos que sua fatura N° 212 está prestes vencer no dia 22/07/2020, com o valor total de R\$ 66,00. Evite transtornos e efetue o pagamento até a data de vencimento.

Sua fatura possui **11** itens:

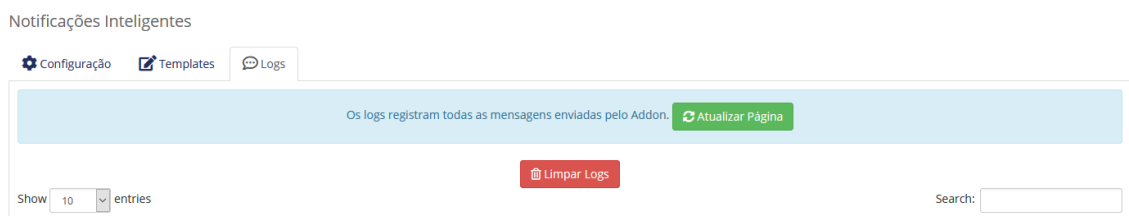
- Linha 1 - Descrição da Linha 1 R\$ 1.00
- Linha 2 - Descrição da Linha 2 R\$ 2.00
- Linha 3 - Descrição da Linha 3 R\$ 3.00
- Linha 4 - Descrição da Linha 4 R\$ 4.00
- Linha 5 - Descrição da Linha 5 R\$ 5.00

Observação: listamos apenas os **5** primeiros itens, os **6** restantes você confere na sua fatura!

Visualizar Fatura: <https://www.edvan. php?token=212|19C5B522BE>
Linha digitável:
Ver Boleto: <https://www.edvan. php?token=9876543422>
Enviamos também acima 📎 o boleto em PDF.

20:11

- Novo Botão para Limpeza Log + Atualização Página;



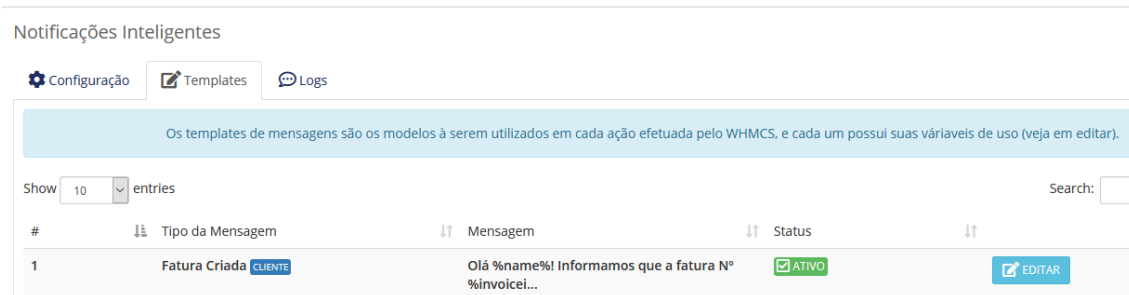
- Reformulação na visualização dos Logs;



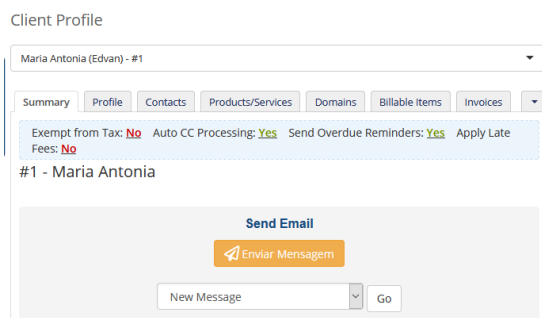
- Armazenamento de Notificações Administrativas;



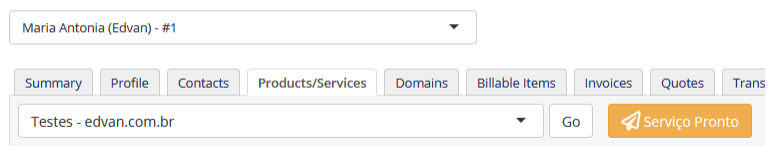
- Reformulação na edição e visualização dos templates;



- Reformulação nas notificações de envio (Mensagem manual, produto/serviço);



Client Profile



ativo, Novo Ticket e Resposta Ticket);

Notificações Inteligentes

Configuração Templates Logs

Os templates de mensagens são os modelos à serem utilizados em cada ação efetuada pelo WHMCS, e cada um possui suas variáveis de uso (veja em editar).

Show 10 entries Search: ADMIN

#	Tipo da Mensagem	Mensagem	Status	
16	Login Administrativo ADMIN	Olá! %name% (%user%), acabamos de identificar log...	INATIVO	EDITAR
17	Novo Ticket (cliente) ADMIN	Olá, o cliente ID(%clienteid%) abriu um novo tick...	INATIVO	EDITAR
18	Resposta Ticket (cliente) ADMIN	Olá, o cliente ID(%clienteid%) respondeu o ticket...	INATIVO	EDITAR

Showing 1 to 3 of 3 entries (filtered from 20 total entries) Previous 1 Next

- Novo Template CLIENTE (Faturas em Atraso);

Notificações Inteligentes

Configuração Templates Logs

Os templates de mensagens são os modelos à serem utilizados em cada ação efetuada pelo WHMCS, e cada um possui suas variáveis de uso (veja em editar).

Show 10 entries Search: atraso

#	Tipo da Mensagem	Mensagem	Status	
19	Fatura em Atraso CLIENTE	Olá %name%! Informamos que a fatura *Nº %invoice...	ATIVO	EDITAR

Showing 1 to 1 of 1 entries (filtered from 20 total entries) Previous 1 Next

Essa notificação é disparada quando um dos 3 avisos de atraso é acionado (manualmente via admin ou automaticamente pela cron).

UNPAID

Payment Method: Juno Boleto

Invoice Created

Send Email

Invoice Created

Mark Unpaid

Credit Card Invoice Created

Invoice Payment Reminder

First Invoice Overdue Notice

Second Invoice Overdue Notice

Third Invoice Overdue Notice

- Novo Template CLIENTE (Cotação/Orçamento);

Quotes

General Information

Subject	Cotação XYZ	Stage	Delivered
Date Created	23/07/2020	Valid Until	23/08/2020

Save Changes
Enviar Cotação
Duplicate
Printable Version
View PDF
Download PDF
Email as PDF
Convert to Invoice
Delete

- Cadastrar Celular Administrador;

Telefone Administrador ?

DDDETELEFONE

Autenticar & Salvar

- Motivo da Suspensão x AutoLogin;

Mensagem: #7 - Serviço Suspenso CLIENTE

Mensagem

Olá %name%! Informamos que o produto %product% foi suspenso, para mais informações acesse a área do cliente.

%motivo%

%autologin%

Variáveis Disponíveis

%name% - Nome do cliente

%email% - E-mail do cliente

%product% - Nome do serviço

%id% - Id do serviço

%duedate% - Data de vencimento (d/m/Y)

%value% - Valor total (sem R\$)

%motivo% - Motivo da Suspensão

%autologin% - Redirecionar para Página de Faturas

Escreva o texto como se de fato estivesse escrevendo no seu APP.

Status

Ativado

* Se desativado, esta mensagem não será enviada

Fechar

Salvar

- Personalização dos Textos;

```
textos.php X
C: > modules > addons > notifica > lib > textos.php
1  <?php
2  $translateNotifica['boleto']='Enviamos também acima o boleto em PDF.';
3  $translateNotifica['autologin']='Visualizar Fatura: ';
4  $translateNotifica['linha_boleto']='Linha digitável: ';
5  $translateNotifica['ver_boleto']='Ver Boleto: ';
6  $translateNotifica['ver_boleto_captura']=' *consulte o link abaixo!';
7  $translateNotifica['itens_fatura']='Sua fatura possui %totalitens% itens: ';
8  $translateNotifica['complemento']='*Observação: * listamos apenas os %limite% primeiros itens, os %restantes% restam';
9  >
```

CORREÇÕES:

- Correções do log para mensagens com emoticons;

- Prevenção de mensagens duplicadas (Serviço Pronto, Mensagem Manual);

- Ocultar Linha Digitável, Link Boleto para faturas que não tenham a forma de pagamento Juno;

- Correções na detecção de IP (proxy);